



Fédération Française de Billard

Fondée en 1903

Affiliée au Comité National Olympique & Sportif Français

Agréée par le Ministère chargé des Sports

Commission Systèmes d'Information

Guide d'utilisation Logiciel Sportif Billard à poches *Inscription aux compétitions*

Rédacteur	Date	Version	Commentaire
DELAMARCHE Jean-Michel	05/10/2015	V1.0	Version initiale
DESROZIERS Jérôme	25/08/2016	V1.1	Ajout du paiement CB

SOMMAIRE

1.	Introduction.....	3
1.1.	Préambule	3
1.2.	Accès à l'application	3
1.3.	Principe de fonctionnement.....	4
2.	Recherche d'un événement pour lequel les inscriptions sont ouvertes.....	4
2.1.	Authentification.....	4
2.2.	Rechercher des événements ouverts à l'inscription en ligne	5
2.3.	Détail d'un événement.....	6
2.4.	Détail d'une compétition.....	7
3.	Inscription à une compétition	8
3.1.	S'inscrire à une compétition.....	8
3.2.	Valider le panier	10
3.2.1.	Première étape : « Affichage du panier ».....	10
3.2.2.	Deuxième étape : « Valider le panier »	10
3.3.	Finaliser l'inscription	12
3.3.1.	Première étape : « Choix du mode de paiement »	12
3.3.2.	Deuxième étape : « Paiement par chèque »	12
3.3.3.	Deuxième étape : « Paiement par CB ».....	13

1. Introduction

1.1. Préambule

Ce guide a pour objet de vous accompagner dans la procédure d'inscription aux compétitions sur l'application fédérale de gestion sportive des compétitions de billard à poches.

Avant de vous inscrire, assurez-vous auprès du responsable sportif de votre club que c'est bien à vous de vous en faire de manière individuelle. Dans le cas contraire, celui-ci pourra vous inscrire avec son propre compte à partir du moment où vous êtes licencié.

1.2. Accès à l'application

L'application est accessible depuis n'importe quel navigateur web à l'adresse suivante :

<http://bap.ffbsportif.com>

ATTENTION : Avant de pouvoir vous inscrire à une compétition, vous devez vous créer un compte utilisateur.

Pour vous accompagner dans cette tâche, consultez le guide de création d'un compte utilisateur.

1.3. Principe de fonctionnement

Afin de vous permettre d'accéder à un ensemble de fonctionnalités sur l'application de gestion des compétitions de billard à poches, il est préalablement nécessaire de créer votre compte. Celui-ci vous permettra de consulter les informations sur les événements, de vous inscrire à des compétitions et de gérer vos paniers d'inscriptions en ligne.

L'objectif de ce document est de vous présenter la partie concernant l'inscription et le règlement des engagements pour les compétitions.

Les administrateurs pourront ensuite valider vos inscriptions à réception de vos règlements lorsque les compétitions sont payantes et que le paiement n'a pas été réalisé en ligne.

2. Recherche d'un événement pour lequel les inscriptions sont ouvertes

2.1. Authentification

Pour accéder aux événements ouverts à l'inscription, vous devez préalablement vous authentifier. L'application sera ainsi en mesure de vous indiquer la liste des compétitions ouvertes au sein desquelles vous êtes autorisé à vous inscrire.

Cliquez sur le bouton « Connexion » en haut à droite pour voir apparaître le formulaire d'authentification et indiquez votre « nom de compte » et votre « mot de passe ». Après 3 secondes, vous serez redirigé vers la page d'accueil et votre « nom de compte » apparaîtra en haut à droite à la place du lien de « connexion ».



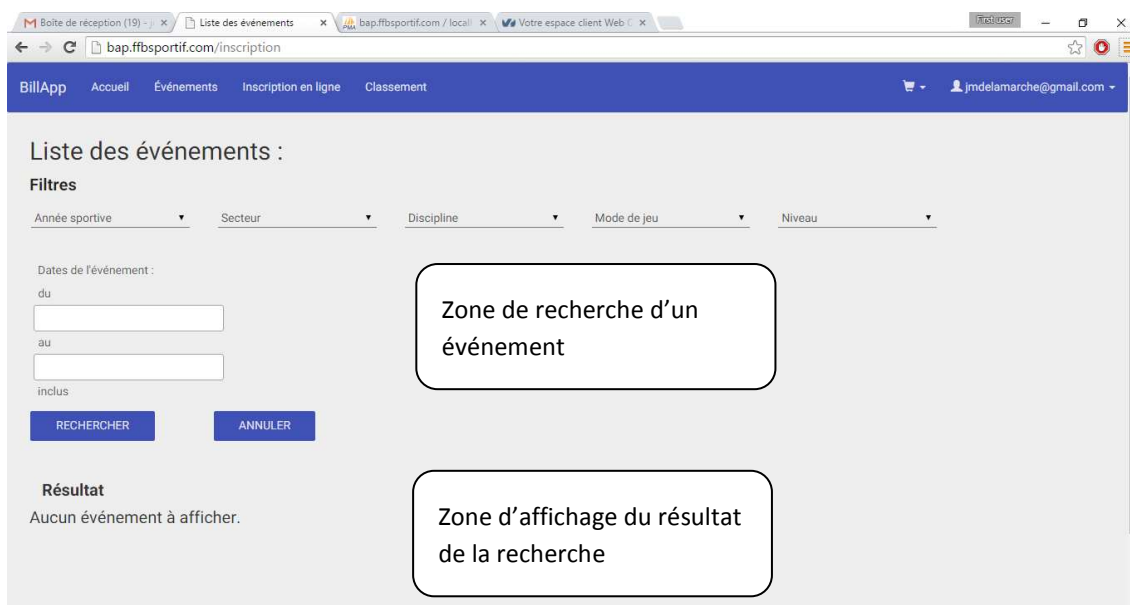
2.2. Recherche des événements ouverts à l'inscription en ligne

Le contenu du menu est alors différent avec un menu supplémentaire : « **Inscription en ligne** ». Cliquez sur ce menu afin d'accéder au formulaire de recherche des événements ouverts à l'inscription.



Notez que grâce à votre authentification, la liste des événements qui résultera de votre recherche ne concernera que les événements sur lesquels la période d'inscription est en cours et auxquels vous avez le droit de participer du fait de votre localisation géographique (licence).

Le formulaire de recherche est en photo ci-dessous :



Les critères de recherche sont nombreux, aussi, soyez curieux et découvrez les filtres de recherche qui vous semblent les plus pertinents.

Si vous ne choisissez aucun critère dans la zone de recherche et que vous cliquez sur « rechercher », l'ensemble des événements ouverts à inscription auxquels vous pouvez vous inscrire apparaîtront.

2.3. Détail d'un événement

Depuis le résultat d'une recherche, il est possible d'accéder aux informations détaillées. Pour cela, il faut cliquer sur l'icône en forme d'œil.

Exemple de résultat d'une recherche :

Dates de l'événement :

du

au

inclus

RECHERCHER **ANNULER**

Résultat

Nom de l'événement	Dates de déroulement	Lieu de déroulement	Année sportive	Zone géographique	Discipline	Mode de jeu	Niveaux
1ère étape du championnat de Bretagne Blackball à Douarnenez	Du 30/10/2015 au 01/11/2015	Salle Jules Vernes, Rue Jules Vernes - Douarnenez	2015-2016	Ligue : BRETAGNE	Blackball	Blackball	Ligue

La page détaillée ci-dessous apparaît alors :

Détails de l'événement

Nombre de tables : 31

Description : 1ère étape du championnat de Bretagne Blackball à Douarnenez.

Lieu & Club organisateur

Nom de la salle : Salle Jules Vernes

Adresse de la salle : Rue Jules Vernes - Douarnenez

Club organisateur : ASSOCIATION BILLARD DOUARNENISTE

Dates

Inscriptions par chèque : du 30/09/2015 à 00:00 au 22/10/2015 à 23:55

Dates sur règles spécifiques : du 30/09/2015 à 00:00 au 22/10/2015 à 23:55

Explicatif des règles spécifiques :

Compétitions associées à cet événement

Catégorie de la compétition	Tarif d'inscription à la compétition	Horaire théorique du début de la compétition
Benjamin	0 €	10:00
Junior	5 €	12:00
Espoir	5 €	
Vétérans	12 €	
Féminin	5 €	
Mixte	12 €	08:30

INSCRIPTION **RETOUR**

2.4. Détail d'une compétition

Nous pouvons constater ci-dessus un « œil » qui apparaît à la fin de la ligne pour chaque compétition. Comme pour les événements, cet œil permet d'obtenir des informations détaillées de la compétition choisie.

Voici un exemple en cliquant sur l'œil de la compétition Vétérans sur la page précédente :

Informations sur l'événement

Informations sur la compétition : tarif d'inscription, nombre maximum de joueurs autorisés, horaire théorique du démarrage de la compétition

Liste des inscrits ou en cours d'inscription

Nom	Prénom	N° de licence	Club du participant	Nom de l'inscripteur	Libellé de la compétition	Date de l'inscription	Statut de l'inscription
-----	--------	---------------	---------------------	----------------------	---------------------------	-----------------------	-------------------------

RETOUR

3. Inscription à une compétition

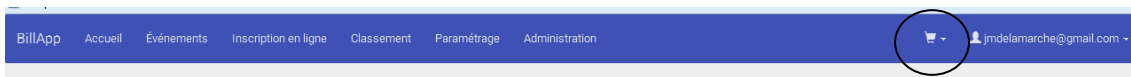
Maintenant que vous avez pu rechercher des événements, en consulter le détail et notamment consulter la liste des compétitions déroulées lors de l'événement, nous allons procéder à l'inscription en ligne.

3.1. S'inscrire à une compétition

Depuis le détail d'un événement, vous avez pu noter un bouton en dessous des informations de l'événement. Ce bouton intitulé « Inscription » vous permet d'inscrire les membres de votre club dans les catégories dans lesquelles ils peuvent concourir.

Le principe de fonctionnement est le même que sur un site de vente en ligne. Vous remplissez un panier et tant que ce panier n'est pas validé, vous pouvez le compléter.

Notez dans le menu l'existence d'une icône en forme de panier, nous y reviendrons un peu plus tard.



Pour démarrer les inscriptions depuis le détail d'un événement, cliquez sur le bouton « **Inscription** » en bas de la page (à gauche) :

Compétitions associées à cet événement

Catégorie de la compétition	Tarif d'inscription à la compétition	Horaire théorique du début de la compétition	
Benjamin	0 €	10:00	
Junior	5 €	12:00	
Espoir	5 €	08:30	
Vétéran	12 €	13:30	
Féminin	5 €	15:00	
Mixte	12 €	08:30	

INSCRIPTION **RETOUR**

Les informations vous concernant apparaissent tout d'abord :

Vos informations

Nom :	Jean-Michel
Prénom :	Delamarche
N° de licence :	140124K
N° du Club :	2067
Nom du Club :	ASSOCIATION TIFFANY S POOL
Zone géographique de l'utilisateur :	Ligue : BRETAGNE Zone : Nord-Ouest Secteur : Ouest

Ensuite, un bloc avec les informations de l'événement vous est proposé :

Informations de l'événement	
Nom de l'événement :	1ère étape du championnat de Bretagne Blackball à Douarnenez
Dates de déroulement :	30/10/2015 - 01/11/2015
Zone géographique :	Secteur : Ouest

Et enfin, le bloc d'inscription apparaît.

Pour inscrire des membres de votre club, choisissez une compétition dans la colonne de gauche, la liste des personnes qui peuvent participer à cette compétition apparaît alors à droite.

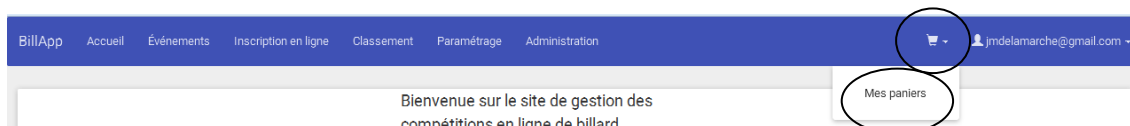
Sélectionnez les personnes que vous souhaitez inscrire puis cliquez sur « Ajouter au panier ».

Procédez de même pour chacune des compétitions de l'événement.

3.2. Valider le panier

3.2.1. Première étape : « Affichage du panier »

Afin de valider votre panier, vous devez cliquer sur l'icône en forme de caddie en haut à droite de la page.



La liste des paniers apparaît ainsi :

Liste de vos paniers :									
Nom de l'événement	Date de l'événement	Zone géographique de l'événement	Votre zone géographique	Votre ligue	Nombre d'inscrits	Montant du panier	Statut du panier	Période d'inscription par défaut	Période d'inscription spécifique
1ère étape du championnat de Bretagne Blackball à Douarnenez	30/10/2015	Ligue : BRETAGNE	BRETAGNE	Secteur : Ouest	1	5 €	Bordereau généré	28/09/2015 - 22/10/2015	28/09/2015 - 22/10/2015

On y voit apparaître un ensemble d'informations sur les inscriptions réalisées.

Attention : Il est possible d'avoir plusieurs paniers pour le même événement. En effet, dès qu'un panier est validé et que le bordereau est généré, il vous sera toujours possible d'ajouter de nouvelles inscriptions mais celles-ci apparaîtront dans un nouveau panier.

Cliquez alors sur l'œil sur la droite des informations du panier afin d'accéder au détail du panier.

3.2.2. Deuxième étape : « Valider le panier »

Nous retrouvons ici les inscriptions précédemment réalisées :

The screenshot shows the 'Détails du panier' page. At the top, there is a navigation bar. Below it, the page title 'Détails du panier' is displayed. The main content area is divided into two sections. The first section, 'Résumé des informations du panier', contains a table with the following data:

Date de création	05/10/2015 - 23:16
Nombre d'inscrits	5
Montant du panier	46 €
Statut du panier	En cours
Nom de l'événement	1ère étape du championnat de Bretagne Blackball à Douarnenez
Date de l'événement	30/10/2015
Zone géographique de l'événement	Zone : Ouest

The 'Statut du panier' cell is circled in red. The second section, 'Liste des participants inscrits', contains a table with the following data:

N° de licence	Nom	Prénom	Statut	Nom événement + catégorie	
149686C	Chatelais	Baptiste	En cours	1ère étape du championnat de Bretagne Blackball à Douarnenez Espoir	✕
142582Y	Lebon	Cedric	En cours	1ère étape du championnat de Bretagne Blackball à Douarnenez Espoir	✕
128514W	Bellier	Franck	En cours	1ère étape du championnat de Bretagne Blackball à Douarnenez Vétérans	✕
110365V	Chatelais	Sebastien	En cours	1ère étape du championnat de Bretagne Blackball à Douarnenez Vétérans	✕
140124K	Delamarche	Jean michel	En cours	1ère étape du championnat de Bretagne Blackball à Douarnenez Vétérans	✕

At the bottom of the page, there are two buttons: 'RETOUR' and 'VALIDER LE PANIER'. The 'VALIDER LE PANIER' button is circled in red.

Cliquez sur le bouton « Valider le panier » pour valider celui-ci.

Notez :

- Le changement du statut du panier qui passe de « En cours » à « Validé ».
- L'apparition de 2 boutons en bas de page :
 - o Générer le bordereau,
 - o Payer le panier.

Détails du panier

Résumé des informations du panier

Date de création	05/10/2015 - 23:16
Nombre d'inscrits	5
Montant du panier	46 €
Statut du panier	Validé
Nom de l'événement	1ère étape du championnat de Bretagne Blackball à Douarnenez
Date de l'événement	30/10/2015
Zone géographique de l'événement	Zone : Ouest

Liste des participants inscrits

N° de licence	Nom	Prénom	Statut	Nom événement + catégorie
149686C	Chatelais	Baptiste	Inscrit(e)	1ère étape du championnat de Bretagne Blackball à Douarnenez Espoir
142582Y	Lebon	Cedric	Inscrit(e)	1ère étape du championnat de Bretagne Blackball à Douarnenez Espoir
128514W	Bellier	Franck	Inscrit(e)	1ère étape du championnat de Bretagne Blackball à Douarnenez Vétérans
110365V	Chatelais	Sebastien	Inscrit(e)	1ère étape du championnat de Bretagne Blackball à Douarnenez Vétérans
140124K	Delamarche	Jean michel	Inscrit(e)	1ère étape du championnat de Bretagne Blackball à Douarnenez Vétérans

RETOUR PAVER LE PANIER GÉNÉRER LE BORDEREAU

A partir de ce moment, si vous souhaitez ajouter des inscriptions, ceci entrainera la création d'un nouveau panier d'inscription. Il vous faudra alors rejouer les même étapes pour réaliser la validation et finaliser les inscriptions du second panier.

Exemple d'une liste de 2 paniers ci-dessous :

Nom de l'événement	Date de l'événement	Zone géographique de l'événement	Votre ligue	Votre zone géographique	Nombre d'inscrits	Montant du panier	Statut du panier	Période d'inscription par défaut	Période d'inscription spécifique	
1ère étape du championnat de Bretagne Blackball à Douarnenez	30/10/2015	Ligue : BRETAGNE	BRETAGNE	Secteur : Ouest	1	5 €	Bordereau généré	28/09/2015 - 22/10/2015	28/09/2015 - 22/10/2015	👁
1ère étape du championnat de Bretagne Blackball à Douarnenez	30/10/2015	Ligue : BRETAGNE	BRETAGNE	Secteur : Ouest	1	5 €	Bordereau généré	28/09/2015 - 22/10/2015	28/09/2015 - 22/10/2015	👁
1ère étape du championnat de Bretagne Blackball à Douarnenez	30/10/2015	Ligue : BRETAGNE	BRETAGNE	Secteur : Ouest	1	0 €	Bordereau généré	28/09/2015 - 22/10/2015	28/09/2015 - 22/10/2015	👁

3.3. Finaliser l'inscription

3.3.1. Première étape : « Choix du mode de paiement »

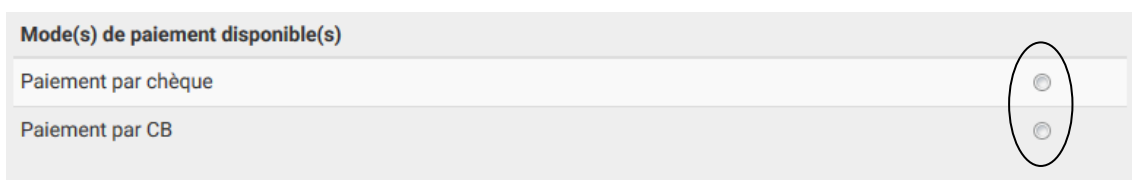
Afin de finaliser votre inscription, vous devez choisir le mode de paiement en cliquant sur le bouton « Payer le panier ».

Si le montant de votre panier est nul, il n'est pas nécessaire de réaliser cette opération.

Les modes de paiement dépendent du paramétrage de l'événement en fonction de ce que votre responsable de zone géographique accepte. Les différents modes qui peuvent être proposés sont les suivants :

- Paiement par chèque,
- Paiement CB,
- Paiement sur place.

Dans l'exemple ci-dessous, seuls les paiements par chèque et CB sont possibles :



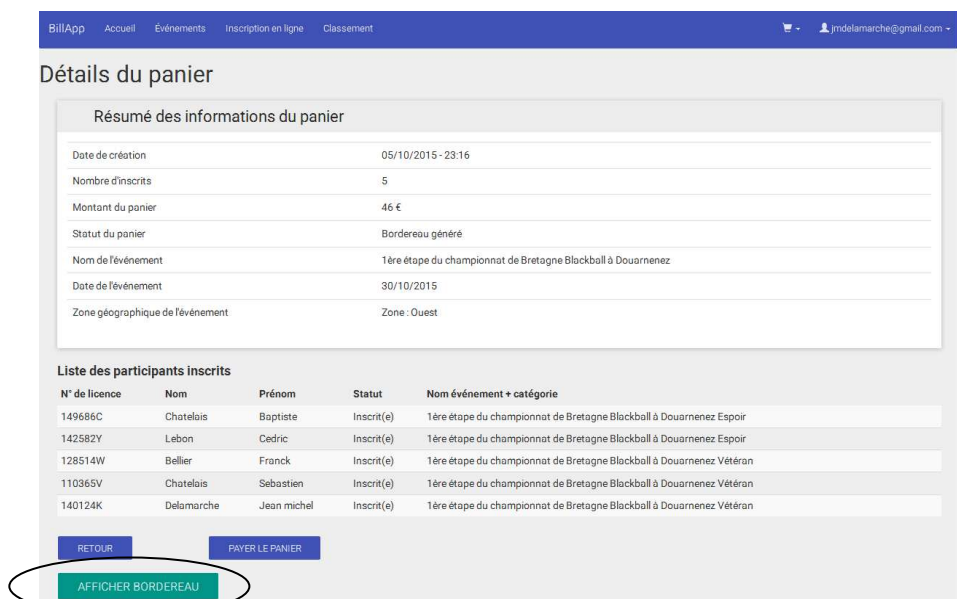
Choisissez votre mode de paiement en cliquant sur le bouton à droite puis validez.
Une page récapitulative de votre panier apparaît.

3.3.2. Deuxième étape : « Paiement par chèque »

Dans le cas d'un paiement par chèque, vous devez générer le bordereau d'inscription. Le statut du panier passe alors à « Bordereau généré » :

- Retournez sur le détail de votre panier,
- Cliquez cette fois sur « Générer le bordereau ».

Le statut du panier passe alors à « Bordereau généré ».



Résumé des informations du panier				
Date de création	05/10/2015 - 23:16			
Nombre d'inscrits	5			
Montant du panier	46 €			
Statut du panier	Bordereau généré			
Nom de l'événement	1ère étape du championnat de Bretagne Blackball à Douarnenez			
Date de l'événement	30/10/2015			
Zone géographique de l'événement	Zone : Ouest			

Liste des participants inscrits				
N° de licence	Nom	Prénom	Statut	Nom événement + catégorie
149686C	Chatelais	Baptiste	Inscrit(e)	1ère étape du championnat de Bretagne Blackball à Douarnenez Espoir
142582Y	Lebon	Cédric	Inscrit(e)	1ère étape du championnat de Bretagne Blackball à Douarnenez Espoir
128514W	Bellier	Franck	Inscrit(e)	1ère étape du championnat de Bretagne Blackball à Douarnenez Vétérans
110365V	Chatelais	Sébastien	Inscrit(e)	1ère étape du championnat de Bretagne Blackball à Douarnenez Vétérans
140124K	Delamarche	Jean michel	Inscrit(e)	1ère étape du championnat de Bretagne Blackball à Douarnenez Vétérans

Pour terminer, cliquez sur « Afficher bordereau », vous obtenez alors une fenêtre contenant le bordereau d'inscription.

Il est découpé en 5 parties :

- **Informations personnelles** : les informations vous concernant,
- **Détail de l'événement** concernant votre panier,
- **Information de paiement par chèque** :
 - o Ordre du chèque,
 - o Destinataire,
 - o Date limite,
- **Catégorie** : nombre d'inscrits par catégorie,
- **Participants** : liste des personnes et catégories d'inscription.

Imprimez le bordereau avec le lien en bas du bordereau et postez-le sans délai accompagné du chèque de règlement.

Catégories	Participants	Montant
Espoir	2	10€
Vétérans	3	36€

Nom	Prénom	Licence	Catégories	Age	Montant
Chatelais	Baptiste	149686C	Espoir	15	5€
Lebon	Cédric	142582Y	Espoir	22	5€
Bellier	Franck	128514W	Vétérans	40	12€
Chatelais	Sebastien	110365V	Vétérans	46	12€
Delamarche	Jean michel	140124K	Vétérans	45	12€

3.3.3. Deuxième étape : « Paiement par CB »

Après avoir choisi le paiement par carte bancaire, votre panier vous est à nouveau présenté pour confirmation. Cliquez sur le bouton « Payer le panier » pour être redirigé vers le site de la banque.

 E-transactions, la solution de paiement sur internet du Crédit Agricole

Verified by
VISA
MasterCard
SecureCode.

Paiement de
360.00 EUR

FED FR BILLARD


Numéro de carte

Date de fin de validité (MM/AA)

Cryptogramme visuel :

3 derniers chiffres au dos de la carte (?)

Annuler Valider



Une fois votre paiement réalisé, vous pouvez retourner sur le site d'inscription. Votre panier est passé à l'état « Payé ».